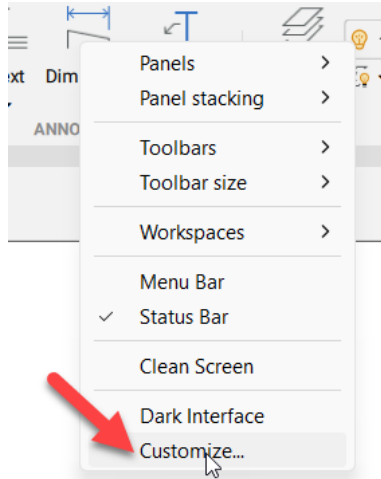
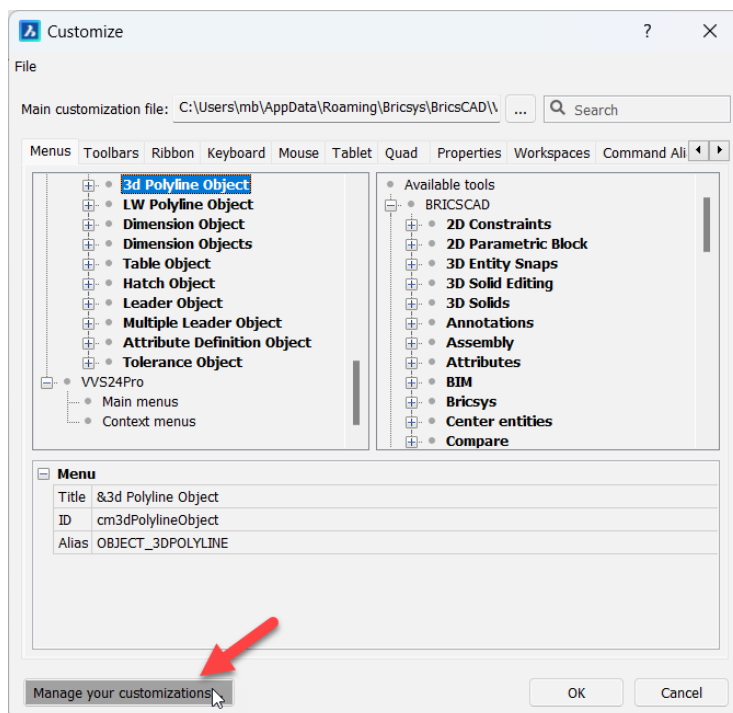


Hva gjør du om du roter deg bort i menyene i BricsCAD



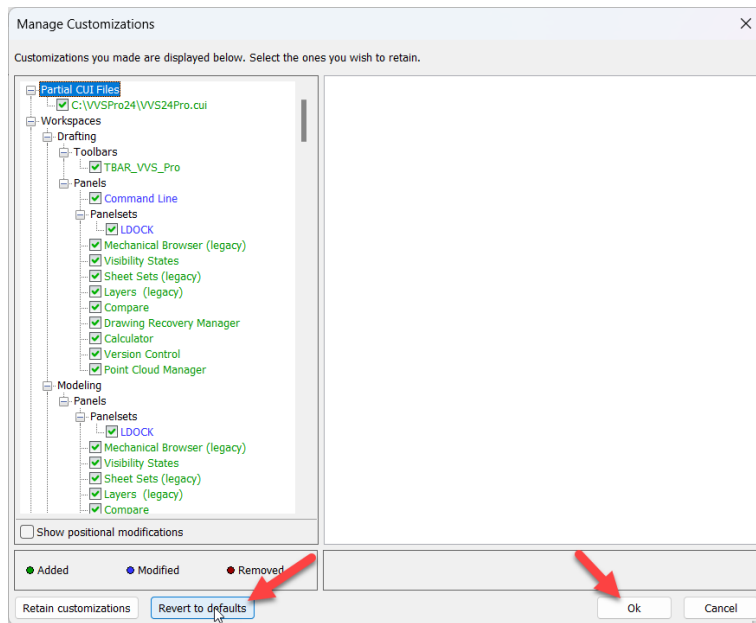
Legg pekeren på en hvilken som helst verktøyknapp. Høyre klikk, og i menyen som kommer opp velg **Customize..**

Følgende meny kommer opp på skjermen:



Velg **Manage your customizations...**

Følgende meny kommer opp på skjermen:



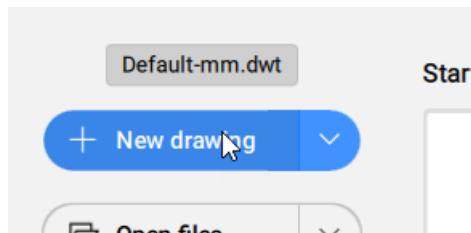
Velg ***Revert to defaults***

Deretter velger du ***OK*** i denne dialogboksen, og i forrige dialogboks (vist ovenfor) for å lukke alle dialogbokser.

La BricsCAD få tid til å tilbakestille seg.

Nå er BricsCAD tilbakestilt slik det var første gang du installerte BricsCAD, men du mangler VVS-menyen.

Avslutt BricsCAD, og start på nytt.



Det er viktig at du starter BricsCAD med en ny blank tegning, ikke åpner en eksisterende tegning.

Nå kan du arrangere dialogbokser, og kommandolinjen slik du ønsker.